

Feuille de travail : Mise en situation « Photo partagée »

Activité

Ressource:

Ressources d'éducation sur la prévention de la violence fondée sur le sexe

Année(s): 7e 8e 9e

Nom :

Dessinez trois bonhommes-allumettes ci-dessous, un pour chaque personnage de la mise en situation « Photo partagée » (vous, votre ami, et la fille sur la photo).

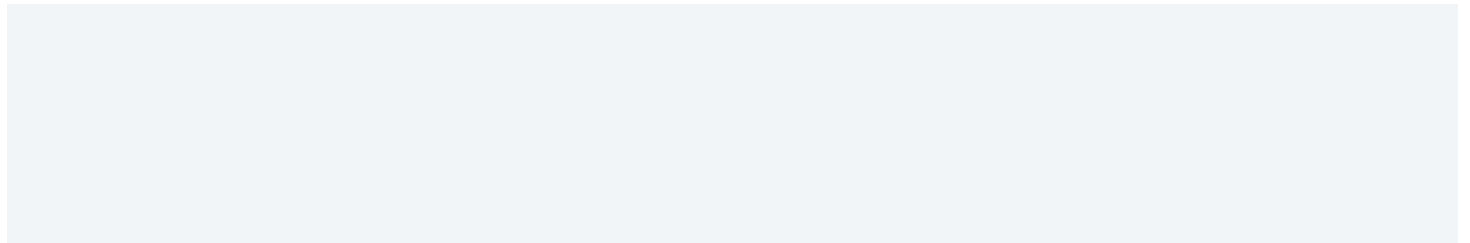
MOI

AMI

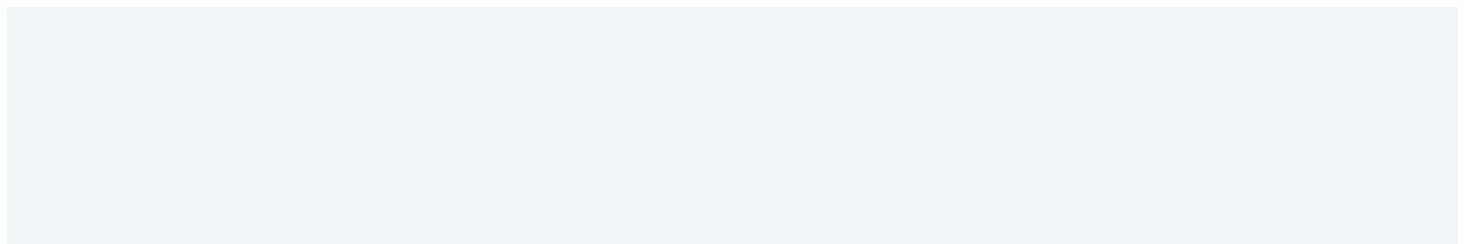
FILLE

Inscrivez autour de chaque bonhomme-allumette des mots décrivant ce que la personne pourrait ressentir AVANT l'envoi de la photo. Quel serait l'impact sur vous de ne rien faire?

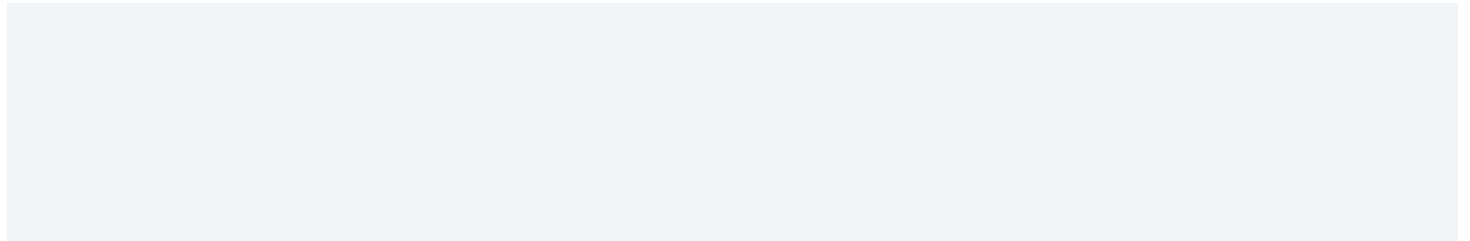
Inscrivez autour de chaque bonhomme-allumette des mots décrivant ce que la personne pourrait ressentir APRÈS l'envoi de la photo. Comment l'impact sur les trois personnes change-t-il si personne n'intervient?



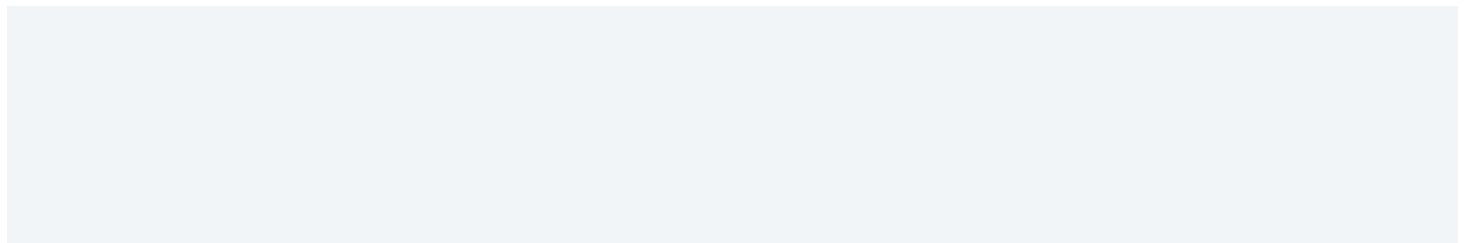
À partir de ce que vous avez écrit pour la deuxième question, décrivez autour de chaque bonhomme-allumette ce que la personne pourrait ressentir Si l'ami est dénoncé pour avoir partagé la photo. Quelles sont les conséquences concrètes d'une intervention pour ceux impliqués?



Selon vous, pourquoi votre ami vous a-t-il envoyé la photo?



Est-ce grave de disséminer la photo que votre ami vous a envoyée? Pourquoi?



Que devrait faire une personne si elle reçoit une photo d'une personne nue qui n'a pas donné son consentement pour que la photo soit partagée?

